


Ringversuchsportal - Anleitung





Universität Stuttgart

Institut für Siedlungswasserbau,
Wassergüte- und Abfallwirtschaft
(ISWA)

Version: 1.0

Stand: Dezember 2023

Inhalt

1	Einführung	1
2	Struktur Labor und Benutzer	1
3	Einloggen	1
4	Zuordnung Ihres Accounts zu einem Labor in unserer Datenbank	3
5	Verschiedene Benutzertypen	4
6	Hauptmenü	4
7	Anmeldung zu einem Ringversuch	13
8	Ergebniseingabe	15
9	Nutzerprofil 	17
10	Administration der Labordaten 	18
10.1	Kontaktdaten	18
10.2	Adressen	19
10.3	Benutzer	20

1 Einführung

Das Ringversuchsportal soll den Kunden der AQS Baden-Württemberg dazu dienen,

- ihr Labor zu Ringversuchen anzumelden,
- ihre Kontaktdaten, Adressen etc. selbst zu verwalten,
- Dokumente zu den Ringversuchen herunterladen und
- ihre Messergebnisse abzugeben

2 Struktur - Labor und Benutzer

In unserer Datenbank sind die Laboratorien mit einer Nummer gekennzeichnet. Schon bestehende Kunden der AQS Baden-Württemberg kennen dies als die Kundennummer oder Labor-ID.



Im Ringversuchsportal der AQS Baden-Württemberg gibt es daneben jetzt auch persönliche Benutzer. Dies sind immer Einzelpersonen.

Einem Benutzer können mehrere Laboratorien zugeordnet sein, einem Labor können mehrere Benutzer zugeordnet sein.

3 Einloggen

Zur Verwendung des Ringversuchsportals müssen Sie sich mit Ihrem persönlichen Account einloggen.





Bei Ihrem Konto anmelden

E-Mail

Passwort

☐ Angemeldet bleiben [Passwort vergessen?](#)

Anmelden

Neuer Benutzer? [Registrieren](#)

Sie haben noch keinen Account?

Mit einem Klick auf Registrieren können Sie sich als neuen Benutzer anmelden.

Es erscheint das folgende Fenster, in das Sie bitte Ihre Daten eintragen:

Registrierung

Vorname

Nachname

E-Mail

Passwort

Passwort bestätigen

[« Zurück zur Anmeldung](#)

[Datenschutzerklärung](#)

Registrieren



University of Stuttgart
Germany

AQS Baden-
Württemberg

E-Mail verifizieren

Sie müssen Ihre E-Mail-Adresse verifizieren, um das Benutzerkonto zu aktivieren.

Eine E-Mail mit weiteren Anweisungen wurde an Sie versendet.

Falls Sie keine E-Mail erhalten haben, dann können Sie [Hier klicken](#) um eine neue E-Mail versenden zu lassen.

Anschließend müssen Sie Ihre E-Mail noch verifizieren. Dazu wird Ihnen eine E-Mail zugeschickt.

4 Zuordnung Ihres Accounts zu einem Labor in unserer Datenbank

Labor-Bewerbung

Wo finde ich meine Labor-ID?

Ihre Labor ID finden sie im Adressfeld unserer Korrespondenz mit Ihnen bzw. im Adressfeld bisheriger Ergebnisbewertungsblätter. Falls Sie diese nicht finden können, können Sie sich [hier per E-Mail an die AQS-Baden-Württemberg wenden](#).

Ich bin ein neues Labor


Falls Sie bisher nicht an unseren Ringversuchen teilgenommen haben oder ein neues, zusätzliches Labor bei uns anlegen möchten, ergänzen Sie bitte diese [Email an die AQS Baden-Württemberg](#)

Keine ausstehenden Labor-Bewerbungen vorhanden

Labor-Auswahl

Labor-ID

JETZT BEWERBEN

 Bestätigung

Wenn die E-Mail-Adresse Ihres Accounts bereits in unserer Datenbank für ein Labor an erster(!) Stelle eingetragen ist, werden Sie automatisch diesem Labor zugeordnet und zum Labor-Admin (s. Kap. 5). Wenn nicht, können Sie sich hier für Ihr Labor mit der Ihnen bekannten Labor-ID bewerben. Sie finden hier auch Hinweise, wo Sie Ihre Labor-ID finden können.

Diese Bewerbung muss vom Labor-Admin genehmigt werden. Falls Ihnen Ihr Labor-Admin nicht bekannt ist, wenden Sie sich bitte per E-Mail (info@aqsbw.de) an die AQS Baden-Württemberg.

Wenn Sie ein neues Labor bei der AQS Baden-Württemberg registrieren möchten, finden Sie hierfür auch eine vorformulierte E-Mail.

5 Verschiedene Benutzertypen

Das System kennt zwei verschiedene Benutzertypen, den *einfachen Benutzer* und den *Labor-Admin*. Der *Labor-Admin* unterscheidet sich dadurch vom *einfachen Benutzer*, dass er anderen Benutzern den Zugriff erlauben und entziehen darf. Wenn Ihr Account mehreren Laboratorien zugeordnet ist, sind Sie dort entweder für alle Laboratorien der *Labor-Admin* oder für alle *einfacher Benutzer*. Jedes Labor kann mehrere Labor-Admins haben.

6 Hauptmenü

Nach dem Einloggen kommen Sie auf das folgende Hauptmenü:

AQS

Baden-Württemberg

Ringversuchsportal

ZURÜCK ZUR ÜBERSICHT

Labor XY

Deutsch

Vorbereitung Ringversuche (1)

RV #	Titel	Beschreibung	Ankündigung	Anmeldefrist	Versand	Abgabe
288	RV 12/23 BSB5 in Abwasser	RV 12/23 - BSB5 in Abwasser	28.01.2024	28.02.2024	12.02.2024	15.03.2024

Records per page: 5 1-1 of 1

Verfügbare Ringversuche (1)

RV #	Titel	Beschreibung	Ankündigung	Anmeldefrist	Versand	Abgabe
287	RV 11/23 TW S10	RV 11/23 - TW S10 - Epichlorhydrin, Acrylamid in Trinkwasser	28.09.2023	28.11.2023	12.01.2024	13.03.2024

Records per page: 5 1-1 of 1

Offene Ringversuche (1)

RV #	Titel	Beschreibung	Ankündigung	Anmeldefrist	Versand	Abgabe
286	RV 10/23 70.LÜRV	RV 10/23 - 70. LÜRV - Summenparameter I in Abwasser	24.07.2023	11.09.2023	06.10.2023	24.11.2023

Records per page: 5 1-1 of 1

Abgeschlossene Ringversuche (67)


RV #	Titel	Beschreibung	Ankündigung	Anmeldefrist	Versand	Abgabe
182	RV 9/18 TW A2	RV 9/18 - TW A2 - Spurenelemente	29.06.2018	27.07.2018	08.10.2018	29.10.2018

In der Navigationsleiste können Sie zwischen den verschiedenen Laboratorien wechseln, wenn Sie für mehrere Laboratorien registriert sind.



Sie können hier auch die Sprache (Deutsch oder Englisch) wählen.



Über das Symbol  kommen Sie zu Ihrem Nutzerprofil (siehe Kap. 9).

Über die Schaltfläche  kommen Sie zur Verwaltung der Kontaktdaten, Adressen und Benutzer für Ihr Labor (siehe Kap. 10).

Über  verlassen Sie das Portal.

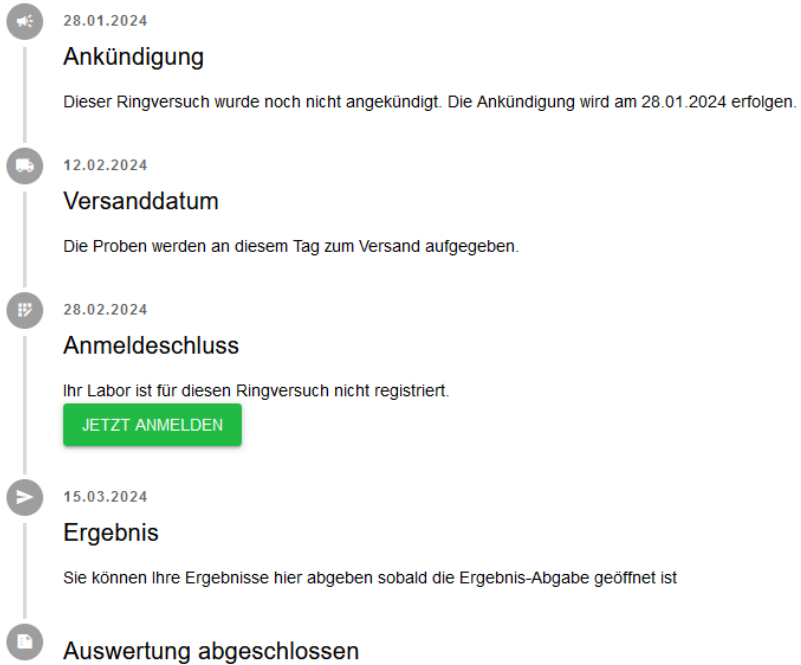
Sie finden hier auch unsere Ringversuche in verschiedenen Kategorien aufgelistet:

- **Vorbereitung Ringversuche:** Dort erscheinen Ringversuche, die wir geplant, aber noch nicht offiziell angekündigt haben (Ankündigungsdatum liegt in der Zukunft)
- **Verfügbare Ringversuche:** Zu diesen Ringversuchen können Sie sich anmelden oder haben Sie sich bereits angemeldet (Ankündigung ist erfolgt, Anmeldefrist ist noch nicht abgelaufen)
- **Offene Ringversuche:** Zu diesen Ringversuchen haben Sie sich angemeldet und die Anmeldefrist ist bereits verstrichen. Sobald der Ringversuch versandt wurde, können Sie hier Ergebnisse eingeben.
- **Abgeschlossene Ringversuche:** Die Frist für die Abgabe von Ergebnissen für diesen Ringversuch ist verstrichen. Der Ringversuch befindet sich in Auswertung oder wurde bereits ausgewertet.

Wenn Sie einen der Ringversuche anklicken, öffnet sich die Timeline des Ringversuchs, die sich im Aussehen je nach Status des Ringversuchs und Ihrer Anmeldung verändert.

1) Der Ringversuch ist noch nicht angekündigt

RV 12/23 - BSB5 in Abwasser



- 2) Der Ringversuch ist offiziell angekündigt. Sie sind (noch) nicht angemeldet. Anmeldung siehe Kap. 7

Ringversuch #287

RV 11/23 - TW S10 - Epichlorhydrin, Acrylamid



28.09.2023

Ankündigung

Dieser Ringversuch ist offiziell angekündigt.
Sie können das Ankündigungsschreiben hier herunterladen:

ANKÜNDIGUNGSSCHREIBEN



22.11.2023

Heute



28.11.2023

Anmeldeschluss

Ihr Labor ist für diesen Ringversuch nicht registriert.

JETZT ANMELDEN



12.01.2024

Versanddatum

Die Proben werden an diesem Tag zum Versand aufgegeben.



13.03.2024

Ergebnis

Sie können Ihre Ergebnisse hier abgeben sobald die Ergebnis-Abgabe geöffnet ist

3) Der Ringversuch ist offiziell angekündigt. Sie sind nun angemeldet



Datum, Uhrzeit und zur Anmeldung verwendeter Account sind vermerkt.

28.09.2023
Ankündigung
Dieser Ringversuch ist offiziell angekündigt.
Sie können das Ankündigungsschreiben hier herunterladen:
[ANKÜNDIGUNGSSCHREIBEN](#)

22.11.2023
Heute

28.11.2023
Anmeldeschluss
Ihr Labor ist für diesen Ringversuch registriert.
Anmeldung erfolgte am 22.11.2023 um 14:26:04 durch `vorname.nachname@laborxy.com`.

12.01.2024
Versanddatum
Die Proben werden an diesem Tag zum Versand aufgegeben.


13.03.2024
Ergebnis
Sie können Ihre Ergebnisse hier abgeben sobald die Ergebnis-Abgabe geöffnet ist

4) Der Ringversuch wurde versandt

AQS Baden-
Württemberg Ringversuchsportal

Ringversuch #286


RV 10/23 - 70. LÜRV - Summenparameter I

 24.07.2023

Ankündigung

Dieser Ringversuch ist offiziell angekündigt.
Sie können das Ankündigungsschreiben hier herunterladen:


ANKÜNDIGUNGSSCHREIBEN

 11.09.2023

Anmeldeschluss

Ihr Labor ist für diesen Ringversuch registriert.
Anmeldung erfolgte am 22.11.2023 um 11:03:04 durch .
Sie können die Rechnung hier herunterladen:


RECHNUNG HERUNTERLADEN

 06.10.2023


Versanddatum

Die Proben werden an diesem Tag zum Versand aufgegeben.
Probenbegleitschreiben herunterladen

PROBENBEGLEITSCHREIBEN

 22.11.2023

Heute

 24.11.2023

Ergebnis

Die Ergebnis-Abgabe ist geöffnet. Klicken Sie auf den untenstehenden Link um zur Abgabe-Seite zu gelangen.

ERGEBNISSE ABGEBEN


Sie können das Probenbegleitschreiben und – sobald verfügbar – Ihre Rechnung zu diesem Ringversuch herunterladen und auch Ergebnisse abgeben (s. Kap. 8)

5) Die Frist zur Abgabe von Ergebnissen ist abgelaufen

AQS Baden-
Württemberg Ringversuchsportal

Ringversuch #286


RV 10/23 - 70. LÜRV - Summenparameter I

 24.07.2023

Ankündigung

Dieser Ringversuch ist offiziell angekündigt.
Sie können das Ankündigungsschreiben hier herunterladen:


ANKÜNDIGUNGSSCHREIBEN

 11.09.2023

Anmeldeschluss

Ihr Labor ist für diesen Ringversuch registriert.
Anmeldung erfolgte am 22.11.2023 um 11:03:04 durch .
Sie können die Rechnung hier herunterladen:


RECHNUNG HERUNTERLADEN

 06.10.2023

Versanddatum


Die Proben werden an diesem Tag zum Versand aufgegeben.
Probenbegleitschreiben herunterladen

PROBENBEGLEITSCHREIBEN

 21.11.2023

Ergebnis

Die Ergebnis-Abgabe ist geschlossen. Es ist nicht mehr möglich Ergebnisse für diesen Ringversuch abzugeben.

 22.11.2023

Heute

6) Die Auswertung des Ringversuchs ist abgeschlossen

AQS Baden-
Württemberg Ringversuchsportal

Ringversuch #283

RV 7/23 - TW S11 - Halogenessigsäuren

12.05.2023

Ankündigung

Dieser Ringversuch ist offiziell angekündigt.
Sie können das Ankündigungsschreiben hier herunterladen:

ANKÜNDIGUNGSSCHREIBEN

09.06.2023

Anmeldeschluss

Ihr Labor ist für diesen Ringversuch registriert.
Anmeldung erfolgte am 23.08.2023 um 14:35:35 durch .
Sie können die Rechnung hier herunterladen:

RECHNUNG HERUNTERLADEN

15.08.2023

Versanddatum

Die Proben werden an diesem Tag zum Versand aufgegeben.
Probenbegleitschreiben herunterladen

PROBENBEGLEITSCHREIBEN

04.09.2023

Ergebnis

Die Ergebnis-Abgabe ist geschlossen. Es ist nicht mehr möglich Ergebnisse für diesen Ringversuch abzugeben.
Begleitbrief Auswertung

DOWNLOAD BEGLEITBRIEF AUSWERTUNG

Ergebnisbewertungsblatt

DOWNLOAD ERGEBNISBEWERTUNGSBLATT

Zertifikat

DOWNLOAD ZERTIFIKAT

Z-Score Grafik

DOWNLOAD Z-SCORE GRAFIK

Zeta-Score Grafik

DOWNLOAD ZETA-SCORE GRAFIK

MVD-Diagramm

DOWNLOAD MVD-DIAGRAMM

22.11.2023

Heute

Sie können jetzt folgende, für Sie spezifische Dokumente zusätzlich einsehen:


- Ergebnisbewertungsblatt
- Teilnahmebescheinigung
- z-Score-Graphiken
- zeta-Score-Graphiken
- MVD-Diagramme

7) Der Bericht wurde veröffentlicht


AQS Baden-
Württemberg Ringversuchsportal

Ringversuch #281


RV 6/23 - TW O1 - PSM mit GC/MS oder HPLC/UV

 20.03.2023


Ankündigung
Dieser Ringversuch ist offiziell angekündigt.
Sie können das Ankündigungsschreiben hier herunterladen:
[ANKÜNDIGUNGSSCHREIBEN](#)

 06.04.2023


Anmeldeschluss
Ihr Labor ist für diesen Ringversuch registriert.
Anmeldung erfolgte am 23.08.2023 um 14:35:36 durch .
Sie können die Rechnung hier herunterladen:
[RECHNUNG HERUNTERLADEN](#)

 19.06.2023

Versanddatum
Die Proben werden an diesem Tag zum Versand aufgegeben.
Probenbegleitschreiben herunterladen
[PROBENBEGLEITSCHREIBEN](#)

 10.07.2023

Ergebnis
Die Ergebnis-Abgabe ist geschlossen. Es ist nicht mehr möglich Ergebnisse für diesen Ringversuch abzugeben.
Begleitbrief Auswertung
[DOWNLOAD BEGLEITBRIEF AUSWERTUNG](#)
Ergebnisbewertungsblatt
[DOWNLOAD ERGEBNISBEWERTUNGSBLATT](#)
Zertifikat
[DOWNLOAD ZERTIFIKAT](#)
Z-Score Grafik
[DOWNLOAD Z-SCORE GRAFIK](#)
Zeta-Score Grafik
[DOWNLOAD ZETA-SCORE GRAFIK](#)
MVD-Diagramm
[DOWNLOAD MVD-DIAGRAMM](#)



Auswertung abgeschlossen
Bericht
[DOWNLOAD BERICHT](#)

Nun kann auch der Bericht hier heruntergeladen werden.

7 Anmeldung zu einem Ringversuch

Wenn Sie sich zu einem Ringversuch anmelden, erscheint das folgende Fenster

AQS Baden-
Württemberg

Ringversuchsportal

ZURÜCK ZUR ÜBERSICHT

Laborxy

Deutsch

Ringversuch Anmeldung

Ich nehme teil am Ringversuch: RV 6/21 - TW A3 - RV 6/21 - TW A3 - Kationen, zur Bestimmung von

Aluminium	Mangan
Natrium	Eisen
Kalium	Calcium
Magnesium	Bor
Silikat	

Die Teilnahmegebühr von: **425€** (ohne USt.) werde ich nach Erhalt einer Rechnung begleichen. Die Teilnahmegebühr beinhaltet Versandkosten innerhalb Deutschlands. Beim Versenden der Proben in das Ausland, sind wir auf Grund der hohen Kosten gezwungen, die Lieferung mit einem Expressdienst zusätzlich in Rechnung zu stellen.

Das Versanddatum ist der 03.05.2023. Bei einer Abmeldung innerhalb einer Frist von 2 Wochen vor dem Versanddatum sind 50% der Gebühr zu entrichten, ab dem Versandtag ist eine Abmeldung nicht mehr möglich und damit die volle Gebühr zu entrichten.

Ggf. notwendige Angaben auf der Rechnung:

z.B. Auftragsnummer
xy1234

[Allgemeine Geschäftsbedingungen](#)
[Datenschutzerklärung](#)

☒ Die Allgemeinen Geschäftsbedingungen habe ich zur Kenntnis genommen und stimme ihnen zu.

☒ Mit der Verarbeitung und Speicherung der hier mitgeteilten personenbezogenen Daten durch die AQS Baden-Württemberg erkläre ich mich widerruflich einverstanden. Die Datenschutzerklärung der AQS Baden-Württemberg habe ich zur Kenntnis genommen.

Ein Vertrag mit der AQS Baden-Württemberg kommt erst zustande, wenn Sie von uns per E-Mail eine zusätzliche Bestätigung Ihrer Anmeldung erhalten haben.

Die nach Absenden dieses Formulars erscheinende Seite können Sie für Ihre Dokumentation als Nachweis Ihrer Anmeldung ausdrucken. Eine Unterschrift und Rücksendung ist nicht erforderlich.

ANMELDEN

ABBRECHEN

Es werden die wesentlichen Daten des Ringversuchs angezeigt. Sollten Sie besondere Angaben auf der Rechnung wünschen (z.B. Bestellnummer, Finanzstelle o.ä.), so können Sie das hier ebenfalls eingeben. Bevor Sie die Anmeldung abschließen können, müssen Sie noch unsere Allgemeinen Geschäftsbedingungen akzeptieren und der Verarbeitung der mitgeteilten personenbezogenen Daten zustimmen.

Nach Abschluss der Anmeldung wird Ihnen die erfolgreiche Anmeldung bestätigt:



Sie haben sich erfolgreich registriert!

Ringversuch : RV 6/21 - TW A3

Labor : 12345

Verwendeter Account : Vorname.Nachname@laborsy.de

Datum / Uhrzeit der Registrierung : 20.04.2023 12:24:17

ZURÜCK

8 Ergebniseingabe

Bei der Ergebniseingabe zu einem Ringversuch erscheint zunächst eine Aufstellung der Details zu diesem Ringversuch

Ergebnisabgabe zum Ringversuch RV 9/18

Details zum Ringversuch

Name:	RV 9/18	Cadmium
		Uran
Beschreibung:	RV 9/18 - TW A2 - Spurenelemente	Chrom
		Kupfer
Ankündigungsdatum:	29.06.2018	Blei
Anmeldeschluss:	27.07.2018	Nickel
		Silikat
Versanddatum:	08.10.2018	
Einsendeschluss:	29.10.2018	

Im Anschluss daran folgt die Eingabemaske für jeden Parameter und jede Probe:

Cadmium in µg/l

Probe 271

Beginn Analytik

Angewandtes Analysenverfahren

Bemerkungen

Untere Grenze des Anwendungsbereichs in µg/l

Ergebnis in µg/l

Erweiterte Messunsicherheit in µg/l

Probe 374

Beginn Analytik

Angewandtes Analysenverfahren

Bemerkungen

Untere Grenze des Anwendungsbereichs in µg/l

Ergebnis in µg/l

Erweiterte Messunsicherheit in µg/l

Probe 579

Beginn Analytik

Angewandtes Analysenverfahren

Bemerkungen

Untere Grenze des Anwendungsbereichs in µg/l

Ergebnis in µg/l

Erweiterte Messunsicherheit in µg/l

☐ akkreditiert
 ☒ nicht akkreditiert

DIESEN PARAMETER SPEICHERN

Über den Button „DIESEN PARAMETER SPEICHERN“ können die Eingaben für diesen Parameter in der Datenbank gespeichert werden.

Ganz am Ende finden sich noch zwei Buttons, mit denen alle Parameter zusammen gespeichert werden können und ein pdf-Ausdruck für Ihre Unterlagen erzeugt werden kann.

ALLE PARAMETER SPEICHERN

PDF EXPORT

Es ist nicht(!) erforderlich, den PDF-Ausdruck der AQS-Baden-Württemberg zuzusenden.

9 Nutzerprofil

Hier finden Sie die Einstellungen zu Ihrem Nutzerprofil:

- Vorname, Nachname und E-Mail-Adresse. Über [EINSTELLUNGEN](#) kann dies und auch das Passwort zu diesem Account geändert werden.
- Unter Labore stehen die Laboratorien, für die Sie registriert sind. Über [LABOR HINZUFÜGEN](#) können Sie sich für ein weiteres Labor bewerben (siehe auch Kap. 4).
- Unter Gruppen können Sie erkennen, ob Sie Labor-Admin oder einfacher Benutzer sind.

Nutzerprofil

Max
Vorname

Mustermann
Nachname


MM@labor.de
E-Mail

[EINSTELLUNGEN](#)
Vorname, Nachname und
Passwort ändern

Labore

[LABOR HINZUFÜGEN](#)

201 aktiv Labor XYZ | Musterhausen



Gruppen

☒ laboratory-admin group
laboratory-admin

10 Administration der Labordaten


Für die Administration der Labordaten gibt es drei Bereiche, die über den Pfeil an der rechten Seite ausgeklappt werden können.


10.1 Kontaktdaten


Hier können folgende Informationen angeben:

- Die Namen der Kontaktpersonen
- Bis zu vier E-Mail-Adressen, an die alle relevanten Informationen der AQS Baden-Württemberg gesendet werden. Wenn möglich, geben Sie bitte mindestens eine Funktions-E-Mail-Adresse an, die auch im Urlaubsfall erreichbar ist.
- Bis zu zwei Fax-Nummern
- Bis zu drei Telefonnummern, unter denen wir Sie im Bedarfsfall erreichen können
- Wenn möglich geben Sie auch bitte eine Rechnungs-E-Mail-Adresse an

Labor #201




 Kontaktdaten ▼




 Adressen ▼

 Benutzer ▼




Kontaktdaten




Kontaktperson




 Max Mustermann
Kontaktperson #1  



 Eva Musterfrau  

E-Mail




 MM@labor.de
E-Mail #1  



 EM@labor.de
E-Mail #2  

 XY@labor.de
E-Mail #3  




 Add E-Mail
E-Mail #4 




Fax



 0123 456789-3
Fax #1  

 Add Fax
Fax #2 




Telefonnummer

 0123 456789-1
Telefonnummer #1  

 0123 456789-2
Telefonnummer #2  

 Add Telefonnummer
Telefonnummer #3 

Rechnungs-E-Mail

 rechnung@labor.de
Rechnungs-E-Mail  

10.2 Adressen

In unserer Datenbank sind für jeden Teilnehmer vier Adressen gespeichert:

- „Adresse“ ist die Adresse, an die wir generell allgemeine Kommunikation senden
- Die „Rechnungsadresse“ steht auf den Rechnungen, die wir versenden
- Die „Lieferadresse“ wird an unseren Versanddienstleister zur Zustellung der Ringversuchsproben weitergegeben
- Die „Zertifikatsadresse“ ist die Adresse, die auf unseren Zertifikaten und Ergebnisbewertungsblättern steht. Dort können Sie ggf. Ansprechpersonen weglassen, die nicht auf dem Zertifikat stehen sollen.

Adressen

Adresse ✎

Labor XY
Adresszeile 1
GmbH Co KG
Adresszeile 2
Abteilung Anorganik
Adresszeile 3
Wasserwerksstraße 23
Straße
Laborstadt
Stadt
12345
Postleitzahl
Deutschland
Land

Rechnungsadresse ✎

Labor XY
Adresszeile 1
GmbH Co KG
Adresszeile 2
Finanzbuchhaltung
Adresszeile 3
Bürostraße 23
Straße
Laborstadt
Stadt
12345
Postleitzahl
Deutschland
Land

Lieferadresse ✎

Labor XY
Adresszeile 1
GmbH Co KG
Adresszeile 2
Warenannahme
Adresszeile 3
Am Wasserwerk 13
Straße
Laborstadt
Stadt
12345
Postleitzahl
Deutschland
Land


Zertifikatsadresse ✎


Labor XY
Adresszeile 1
GmbH Co KG
Adresszeile 2
Zentrallabor
Adresszeile 3
Wasserwerksstraße 23
Straße
Laborstadt
Stadt
12345
Postleitzahl
Deutschland
Land

Bitte beachten Sie, dass wir die Adressen zu einem relativ frühen Termin für jeden Ringversuch aus der Datenbank auslesen und in unser Ringversuchsmanagementsystem übertragen. Kurzfristige Änderungen werden daher ggf. nicht automatisch für den folgenden Ringversuch wirksam.


Wenn Ihre Lieferadresse häufig wechselt, kann es sinnvoll sein, ein zweites Labor in unserem System anzulegen. Bitte kontaktieren Sie uns dazu unter info@aqsbw.de.



10.3 Benutzer

 Benutzer

Bewerbungen 

Keine Bewerbungen vorhanden

Laborbenutzer 

Max Mustermann MM@labor.de	Benutzer	
Eva Musterfrau EM@labor.de	Labor-Admin	
Franz Muster FM@labor.de	Labor-Admin	

^ In diesem Bereich sehen Sie alle registrierten Nutzer für dieses Labor und ihre Rechte (Benutzer oder Labor-Admin). Als Labor-Admin können Sie hier Bewerbungen genehmigen , die dann hier auf der linken Seite stehen, und ggf. auch Benutzer löschen